



Unione Europea

FONDI  
STRUTTURALI  
EUROPEI

pon  
2014-2020

PER LA SCUOLA - COMPETENZE E AMBIENTI PER L'APPRENDIMENTO (FSE)



MIUR

Ministero dell'Istruzione, dell'Università e della Ricerca  
Dipartimento per la programmazione e la Gestione delle  
Risorse Umane, Finanziarie e Strumentali  
Direzione Generale per interventi in materia di Edilizia  
Scolastica per la gestione dei Fondi Strutturali per  
l'Istruzione e per l'Innovazione Digitale  
Ufficio IV



MINISTERO DELL'ISTRUZIONE, DELL'UNIVERSITA' E DELLA RICERCA  
UFFICIO SCOLASTICO REGIONALE PER IL LAZIO

ISTITUTO COMPRENSIVO  
SANT'ELIA FIUMERAPIDO

Via IV Novembre 03049 S. Elia Fiumerapido (FR)

C.F. 90032250608- ☎ 0776350200 – 📠 0776351205 ✉

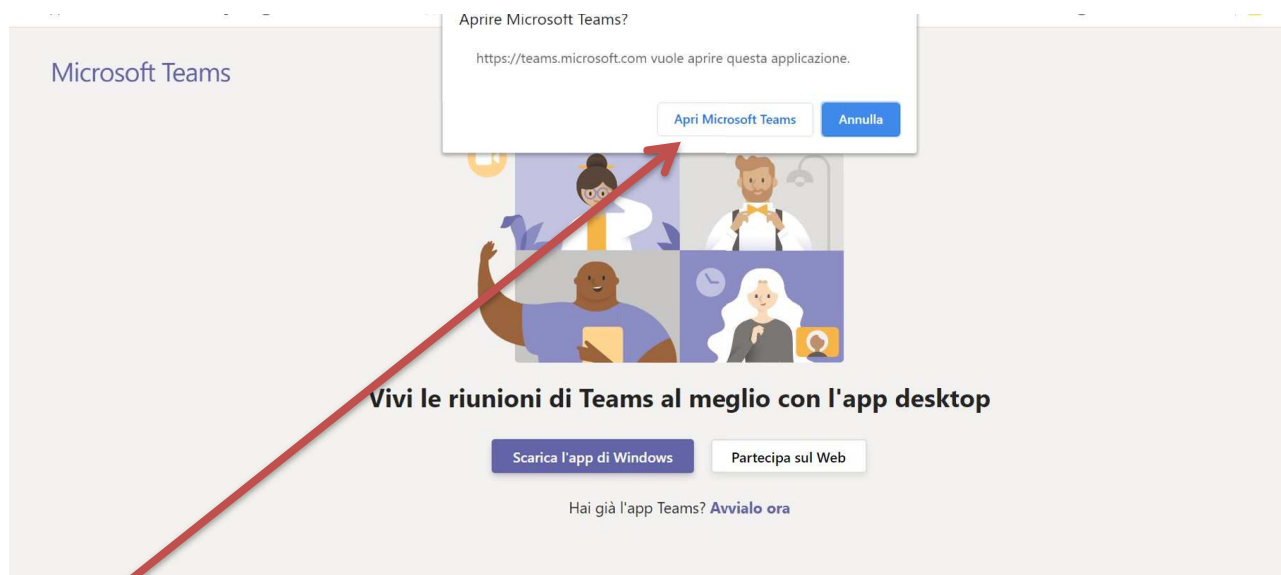
[FRIC857001@istruzione.it](mailto:FRIC857001@istruzione.it)

**Guida per eseguire accesso ad una videoconferenza dal link inserito su cartella Videolezioni in MATERIALE DIDATTICO del Registro Elettronico. L'accesso si può fare anche senza aver fatto la registrazione in Office 365.**

Descrizione	Comandi
ore ... 02/05/2020 20:49:25	   

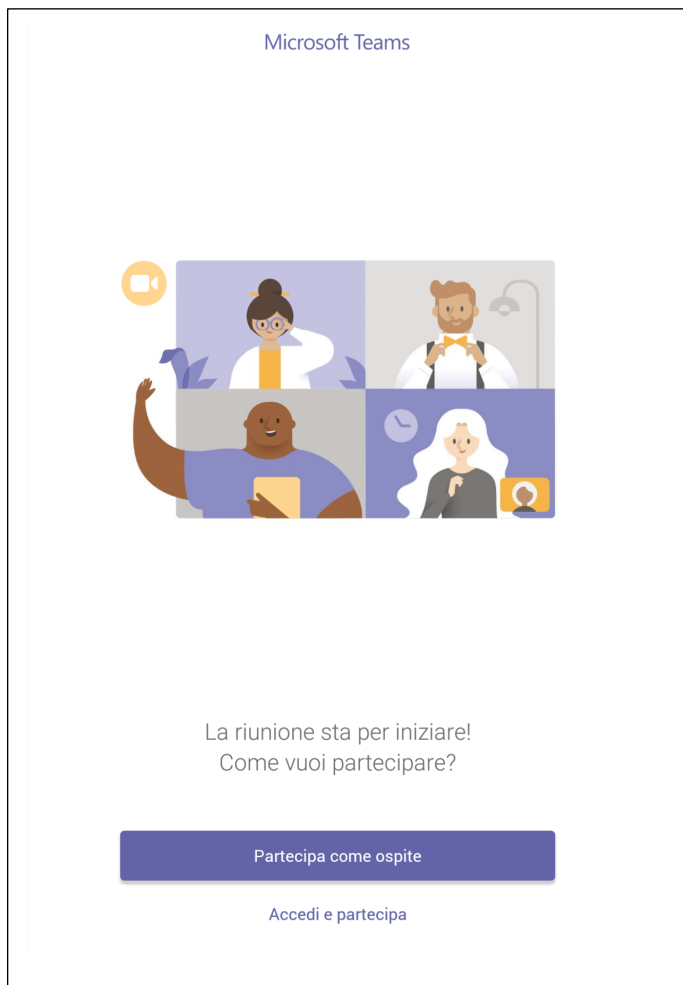
Cliccare sul simbolo del link

Si apre questa finestra



Cliccare su "Apri MicrosoftTeams"

Si aprirà questa schermata



Clicca su “Accedi e partecipa”

Si apre questa schermata



Inserire

**Inserire**

[Nome.utente@fric857001.onmicrosoft.com](mailto:Nome.utente@fric857001.onmicrosoft.com)

**Cliccare su Accedi**

**e alla schermata successiva inserire la password: Bah12616 se si tratta di primo accesso. \***

**Se invece avete già fatto la registrazione in Office 365 dovrete inserire la password che avete scelto.**

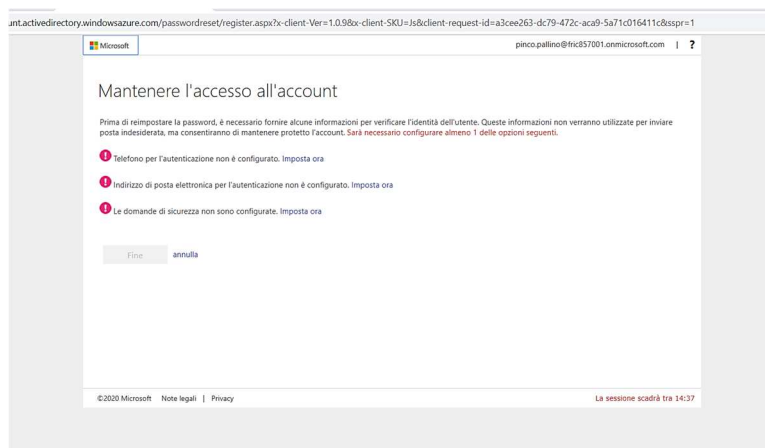
\*A questo punto, se non avete fatto la registrazione in Office 365, vi chiederà di cambiare password così da inserirne una personale, come sempre la nuova password andrà inserita due volte.

La password deve essere diversa dall'ID utente, cioè non può contenere né il vostro nome né il vostro cognome, deve contenere almeno 8 caratteri e almeno 3 degli elementi seguenti: lettere maiuscole, lettere minuscole, numeri e simboli

**RACCOMANDAZIONE: trascrivete la nuova password per non dimenticarla!**

Eseguita quest'ultima operazione, cliccate su accedi e vi verrà richiesto di inserire altre informazioni di sicurezza, cliccate su Avanti.

Si aprirà quest'altra pagina:



Vi viene chiesto di inserire, a scelta; numero telefono – indirizzo posta elettronica - la domanda di sicurezza

Decidete cosa inserire e procedete.

Alla fine della procedura vi troverete nella riunione

N.B.: Questa è la procedura che si esegue al primo accesso.

Dal secondo accesso, una volta cliccato sul link sarà sufficiente inserire nome utente e password se non resta memorizzata

Il team digitale